

NEWSLETTER MAY 2019

1. INVITING ALL TO REGISTER FOR OUR AWARENESS SYMPOSIUM ON HEREDITARY CANCERS ON JULY 27, 2019





Orchids Breast Health Clinic

Presents

AWARENESS SYMPOSIUM ON HEREDITARY CANCERS

A Panel Discussion with Leading Onco-clinicians about Cancer Genetics and Risk Management

Do you have a strong family history of cancers?

Are your worried that you may be diagnosed with cancer in future?

Are you anxious about risk of cancer in your beloveds?

Are you curious about cancer risk assessment tests?

Are you aware of strategies for cancer risk reduction?

Am I eligible for genetic testing?

How is genetic testing done?

Meet the Experts to Resolve Your Queries

Date: Saturday, July 27, 2019

Time: 3 pm - 7 pm

Venue: Bhageerath Auditorium, Persistent Systems Ltd.

402, Senapati Bapat Road, Gokhalenagar,

Pune, Maharashtra 411016

RSVP: Ms. Sudipta

Email: laleh.busheri@prashanticancercare.org; Phone: 8335098785

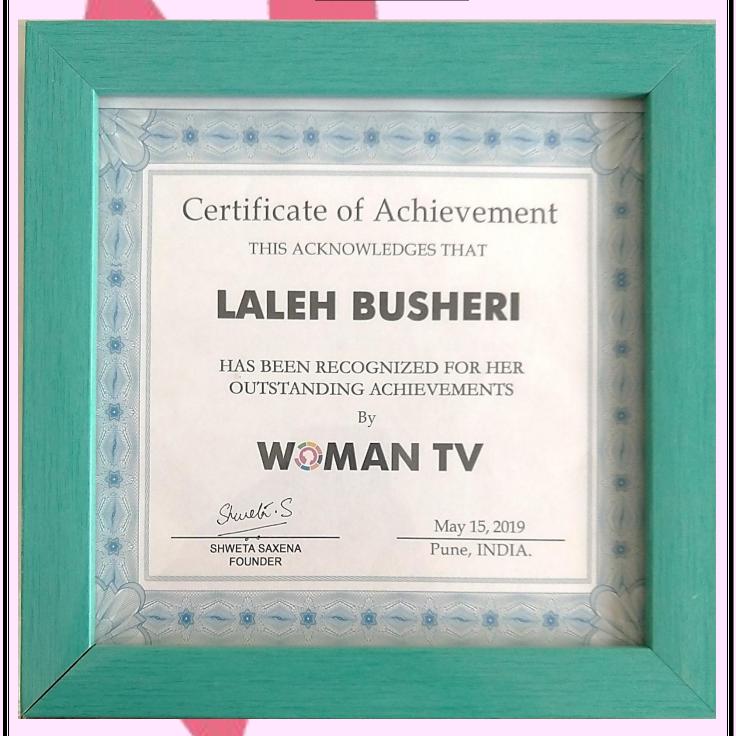
The symposium aims to address a variety of queries related to hereditary cancers, through experts in the field and will be followed by a Q&A session. All are welcome to attend the event with RSVP, since we have limited seats.

2. PROUD MOMENT FOR PCCM: DR C B KOPPIKER WAS INVITED TO WRITE AN EDITORIAL IN A REPUTED JOURNAL - INDIAN JOURNAL OF SURGERY TO SHARE HIS EXPERIENCES IN BREAST ONCOPLASTIC SURGERY IN INDIA



This editorial was published in May 2019 issue of the Journal. To read the editorial please click on the link: https://link.springer.com/article/10.1007/s12262-019-01890-8

3. MS. LALEH BUSHERI, CEO OF PRASHANTI WAS INTERVIEWED BY WOMAN TV AND RECOGNIZED FOR HER OUTSTANDING ACHIEVEMENTS



If you would like to watch the interview please click on the link below: https://www.facebook.com/328884034283872/posts/599149257257347/

4. DR CB KOPPIKER AND MS LALEH BUSHERI WERE THE GUESTS OF HONOUR AT A BREAST CANCER AWARENESS EVENT HELD IN BELGAUM

One of our breast cancer conquerors Ms. Mayura Shiwalkar, who was also featured in the book 'Triumph Over Breast Cancer', continued our efforts to create awareness in Belgaum by duplicating our symposium. The event was held on May 5th and was well attended. Here are some of the highlights.



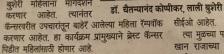


ब्रेस्ट कॅन्सर जागृती रॅली आज : महिलांसाठी कार्यक्रम

प्रतिनिधी

बक्रमाव पिकस्टेप्यू अंतर्गत ट्रायबॉलॉनपट्टू मयुरा शिवलकर यांच्या पुडाकाराने बेळगावमध्ये आज रविवार दि. ५ रोजी रॅली निघणार आहे. सकाळी ६ वाजता या रॅलीला प्रारंभ होणार आहे. रॅलीनंतर

निष्णार आहे. रॅलीनंतर गोमटेशच्या मैदानावर महिलांसाठी विविध मनोरंजनपर कार्यक्रम होणार आहेत. सार्यकाळी ५ वाजता फींडी क्लस्टर येथे कॅन्सरतज्ज डॉ. चैतन्यानंद कोप्पीकर व लाली बुशेरी महिलांना मार्गदर्शन करणार आहेत. त्यानंतर



डॉ. चैतन्यानंद बी. कोप्पीकर

डॉ. कोप्पीकर हे प्रख्यात कॅस्सरतज्ज्ञ असून पुणे येथील ऑर्चीडस् ब्रेस्ट हेल्थ सेंटरमध्ये कार्यरत आहेत. ब्रेस्ट ऑकोप्लास्टी भारतात आणण्याचे श्रेय त्यांना जाते. युकेमधील नामवंत ब्रेस्ट ऑकोप्लास्टी सर्जनच्या समवेत यांनी इंटरनॅशनल स्कूल ऑफ ऑकोप्लास्टीची स्थापना क्ली आहे. एमसीएच ब्रेस्ट ऑकोप्लास्टी प्रोप्रॅम युएई,

युकेचे ते आशियाई समन्वयक व मानद प्राध्यापक आहेत. पुणे येथे त्यांनी इंटीग्रेटेड कॅन्सर सुरू केले आहे

रुखी हॉल विलनीक व जहांगीर हॉस्पिटल येथे त्यांनी अशाच पद्धतीचे सेंटर सुरू केले आहे. कॅन्सरच्या क्षेत्रात त्यांचे कौशल्य वादातीत

तिर पुरू कल आह. कम्सरच्या क्षेत्रात त्यांचे कौशल्य वादातीत मानले जाते. प्रशांती कॅन्सर केअर मिशन पुणे या संस्थेचे ते संस्थापक व कार्यकारी संचालक आहेत. अनेक मान्यवर संस्थांनी त्यांच्या कार्यांचा गौरव केला. W

MARK

GR

लाली बुशेरी

लाली बुशेरी या १९८६ पासून प्रशांती कॅन्सर केअर मिशनच्या

त्या मुळच्या परशीयाच्या राजघराण्यातील असून आगा खान राजाच्या त्या भाची आहेत. त्या कायद्याच्या पदवीघर असून मुंबई विद्यापीठातून त्यांनी एलएलएमची पदवी घेतली आहे.

नामवंत कंपन्यांमध्ये त्यांनी कायदा सल्लागार म्हणूत काम केले आहे. प्रशांती मिशन अंतर्गत कॅन्सर पिडीत रुग्णांना समुपदेशन करण्याचे काम त्या करतात. या मिशन अंतर्गत ३० हजारांहून कर्करुग्णांच्या कुटुंबियांशी संवाद साधून त्यांचे समुपदेशन केले आहे.



5. ARTICLE BY DR KOPPIKER FEATURED IN LOKMAT

स्तन कर्करोगासाठी पडताळणी

कोणीही स्तनककरोग निदान चावणी दरस्यान दोन प्लेट्स (मशीनचा भाग)च्या मध्ये आपल्या छातीला चाबून घेण्यास तयार नसते, मात्र हा त्रास करून घेणे किवा वेणे फायद्याचेच ठरु शकते. मेंभोग्राफी ही तपासणी पद्धती कर्करोग एका उपचार योग्य (Treatable) टप्यावर अस्ताना शोधण्याची सर्वात विश्वासाई चावणी आहे. आपल्या डॉक्टरांशी कोणती पडावणी / तपासणी केवा करावी या बद्दल संविस्तर चर्चा करण्यासाठी हा आपला मार्गदर्शक ठरतो.

वय वर्षे ३० मध्ये आकस्मिक उद्भवू शकणाऱ्या जोखीमा -

स्तनककेरोग होण्याच्या जोखीमाचा अदाज पेण्यासाठी आयत्या डॉक्टराशी बोलल पाहिजे बेस्ट इमेंजिंगवरील अमेरिकन कॉलेज ऑफ शेंडऑलॉजी कमिशनचे एम. डी. वेअरमन Dana Smetherman यांच्या गते तय वर्षे ३० मध्ये ह्या तपासण्या करण्याचे कारण म्हणजे या मुळे च्या महिला अधिक जोस्थिम नदावील आहेत त्यांचे वेळेत निदान होतू शकते. तसंच इतर महिलाढी निश्चित होतू शकतात. जर तुन्ही वच वर्ष ३०च्या वरील क्योंगटावील असल व तुन्ही तुनच्या Physician अध्या स्वीरोग तज्डा डॉक्टराबरोबर स्तनककोरोगाच्या जोखीन घटकांवर वर्चा केली नसेल वर पुढव्या भेटीच्या वेळी नझी या विषयावर बोला. अनेक तज्ज्ञाचे मत आहे कि मॅमोग्राफी वय वर्षे ४० नंतर करावी-

य. एस. प्रिकॅन्टीव्ह सर्विस टास्क फोर्स यांच्यानुसार ज्या महिलांमध्ये स्तन कर्करोगाचा धोका सरासरी आहे त्यांनी मॅमोग्राफीसाठी वयाच्या ५० वर्षांपर्यंत थाबावे तस्तेव अनेक गटांनी मात्र या रगठी योग्य वय ४० वर्षे असल्याचे सुचविले आहे. यामध्ये राष्ट्रीय कॅन्सर इस्टिट्यूट अमेरिकन फॉलेज ऑफ ऑक्टोरिट्रसियन आणि Gynecologists वा समावेश आहे (अमेरिकन कॅन्सर सोसायटीच्या म्हणण्यानुसार महिलांनी निश्चितव वयाच्या ४५वर्ष पासून मॅमोबाफी करुन भेण्यास सुरुवात करावी) सहा पैकी एक व्यक्ती / स्त्री मध्ये रतनककरोगाचे निदान / सुरुवात वयाच्या ४० मध्ये होते. असे Laurie Margolies, M.D., सिरिटीम चीफ ऑफ बेस्ट इमॅजिंग ॲंट द दबीन बेस्ट सेंटर ऑट द मोन्ट सिनाल हेल्थ सिस्टिम इन न्यूयॉर्क हे म्हणाले. याची एक नकारात्मक बाजू म्हणजे कमी वयाच्या मुलीमध्ये अनेकदा चुकीचे सकारात्मक निदान होवून त्या विनाकारण आजून बाचण्या करून घेण्यास भाग पडतात.

परंतु आमी मुलाखत धेवलंखा प्रत्येक तज्ज्ञाने हे सांगिवले कि वे ४० च्या वयोगटातील नविन रुग्गानाच अधिक प्रमाणाव सामोरे जातात.

वया वर्षे ४० च्या महिलांनी वार्षिक मेमोग्राफी तपासणी करून घेणे हे अधिक महिलाचे योग वंळेव निदान झाल्यामुळे योग वं उपचार मिळाल्यामुळे प्राण वाचवण्यास अतिशय फायदेशीर उरते हे सिद्ध झाले आहे. यामुळे सर्व महिलानी ४० नंतर नियमित्र मोमोग्राफी करून घ्यावी इंस्केच कुटुबातील इस्त स्वस्थानीही आपल्या कुटुबातील वय वर्षे ४०च्या पुढील महिलांना ही तपाणी करून घेण्यासाठी पोत्साहीत करावे.



डॉ. चैतन्यानंद बी. कोप्पीकर

(कॅन्सर सर्जन)

ऑर्किड्स ब्रेस्ट हेल्थ, सेनापती बापट रोड, पुणे.



6. SOME OF THE AWARENESS TALKS HELD IN MAY 2019





2-FORBES MARSHALL, PIMPRI WOMEN CANCER **AWARENESS TALK** XI NI 0 7 13

OVER 250 WOMEN WERE SCREENED THROUGH CLINICAL BREAST EXAMINATION CAMPS; TO MENTION SOME:

i) Vaatunde, Mulshi




ii) Kolwadi









FREESHIPS FOR DIAGNOSTICS AND SURGERY AT ORCHIDS BREAST HEALTH IN THE MONTH OF MAY 2019

*** 34 PATIENTS RECEIVED MAJOR CONCESSIONS ON BREAST SURGERY with 4 FREESHIPS**



*36 PATIENTS RECEIVED FREE CHEMOTHERAPY AND 48 RECEIVED MAJOR CONCESSIONS AT OUR DAY CARE CENTRE FOR CHEMOTHERAPY



*** 245 PATIENTS RECEIVED FREE & CONCESSIONAL MEDICINES FROM OUR ONCO-PHARMACY**



❖ 94 PATIENTS RECEIVED FREE AND CONCESSIONAL MAMMOGRAPHY



*** 167 PATIENTS RECEIVED FREE AND CONCESSIONAL SONOGRAPHY**



*19 PATIENTS RECEIVED FREE AND CONCESSIONAL BIOPSY & VAB PROCEDURES

FEW CHOSEN TESTIMONIALS OF PATIENTS WHO WERE ADOPTED FOR FREESHIP IN MAY 2019





I am 63 years and a cancer survivor. When I was diagnosed with breast cancer, I felt very distressed. But when I went to get treated under Dr Koppiker, he handled my anxieties so well that I could feel my stress go away. I felt relieved.

Dr Koppiker and Laleh madam help me through this disease financially as well as emotionally.





My family and me had a hard time coping with the news of my breast cancer. When I came to Orchids clinic for treatment Dr Koppiker and Laleh madam offered my family and me with the mental and financial support that I needed. The treatment which included chemotherapy and surgery was done without any charges. I was really worried about the side effects of chemotherapy, but Dr koppiker and the staff of Prashanti helped me through my fears.

A very special thank you to Dr Koppiker and Laleh madam for their support.

